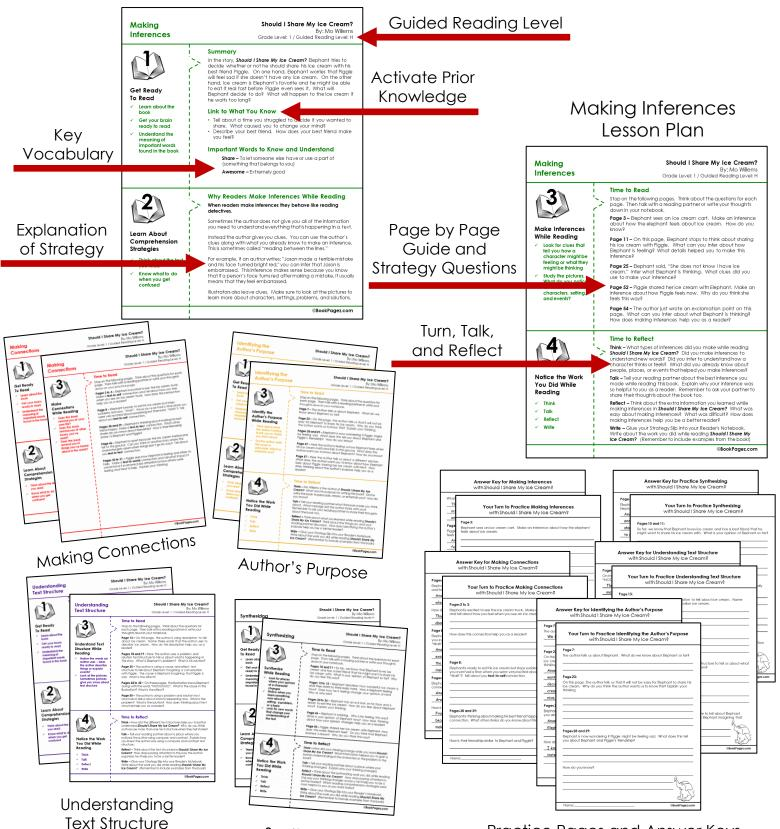
Here's What You'll Get in the Should I Share My Ice Cream? Super Pack

5 Comprehension Strategy Lesson Plans and Practice Pages

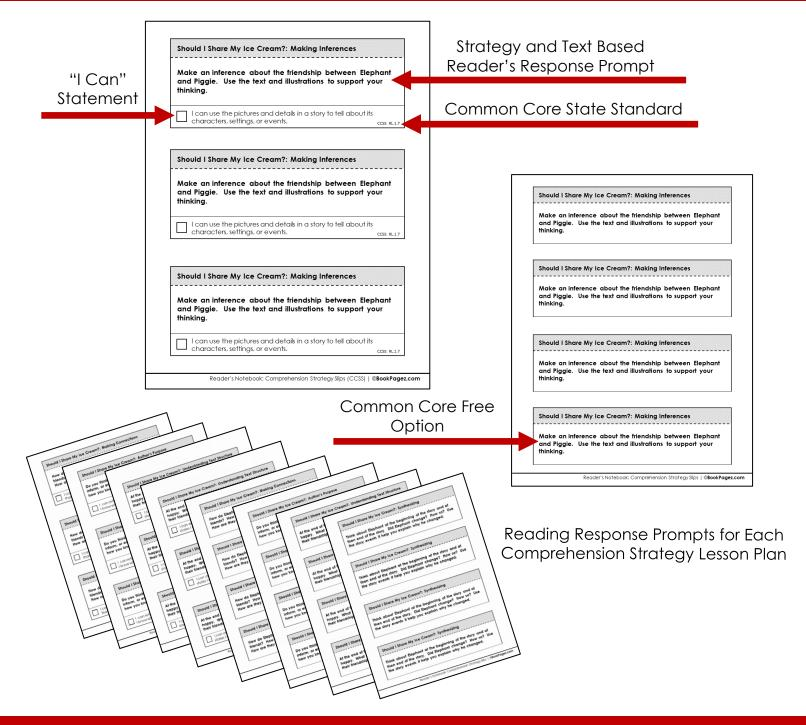
Making Inferences Lesson Plan



Synthesizing

Practice Pages and Answer Keys

Writing About Reading with Optional CCSS Alignment



5 Comprehension Strategy Graphic Organizers



Making

Making Conn Title:	ections	
Think about the you of?	book. What does the I	oook remind
What type of co	onnection did you make	?
Text-to-Self	Text-to-Text	ext-to-World
below.	of your connection in II	
rections:		
rections:	e questions.	

Inferences

Making Connections

Identifying the A Title:	Author's Purpose
Who is the author	of your book?
What was the aut book? How do ye	hor's purpose for writing this au know?
🗌 To Persuade	🗌 To Inform 🗌 To Entertain
I know the author me because	wanted to
rections: Answer each of the- Carefully cut on the	queilions. dotted fine. info vour Reader's Notebook.

Identifying the Author's Purpose

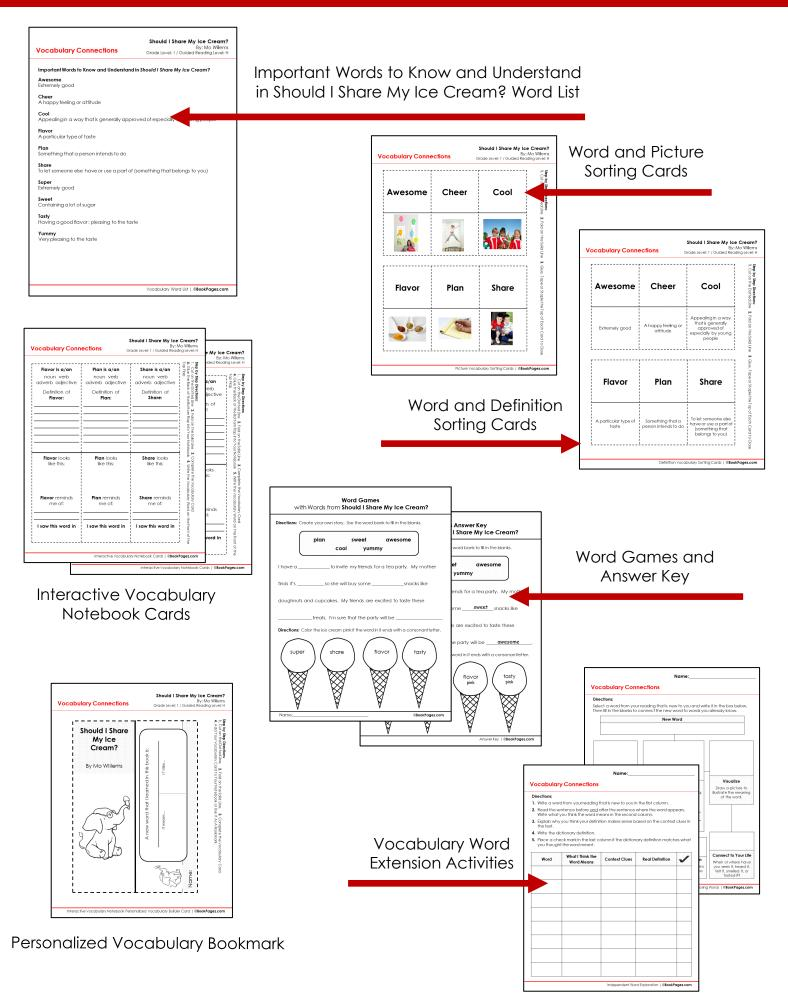
Text Structure	Where the Text Structure was Used	How the Text Structure Helper Me
	Page:	
Test Shuchures Yo	u Might See While Readin	a
Description Compare and Contrast	Sequence Problem and Solution	Couse and Effect

Understanding Text Structure

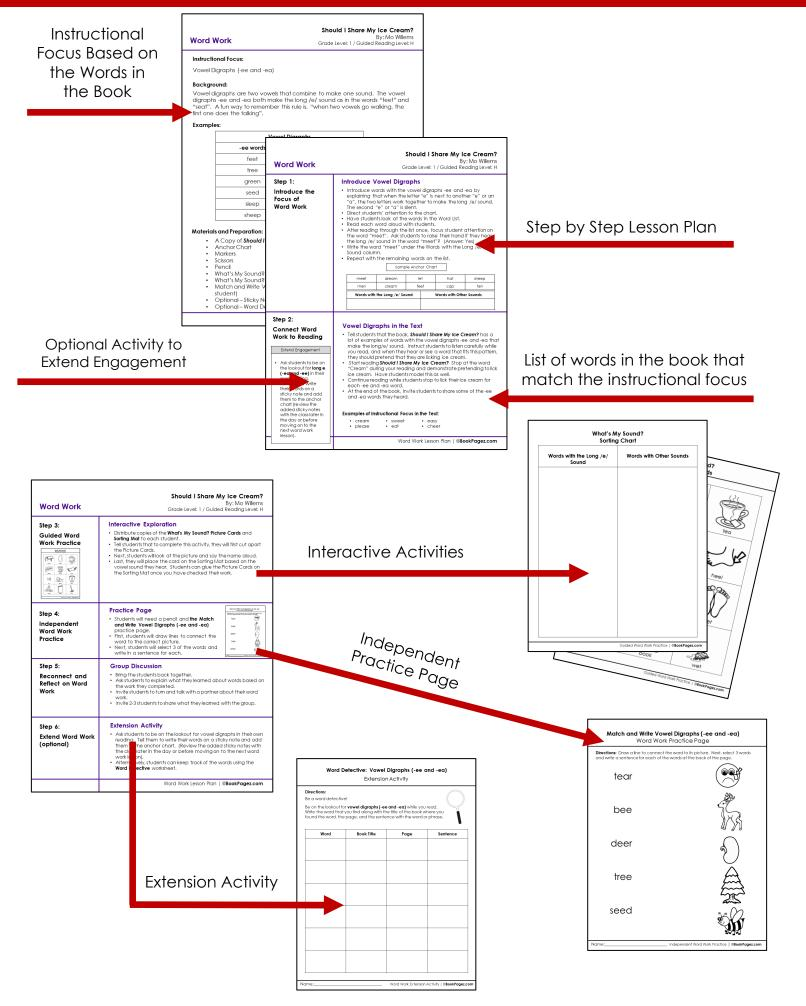
At fint I was thinking	My new thinking is	I used to think
Because	Because	But now I think.
		Because
My new thinking is	Now I understand	After thinking about
Because	Because	I conclude
		Because

Synthesizing

Vocabulary Connections Resources



Word Work Lesson Plan and Activities

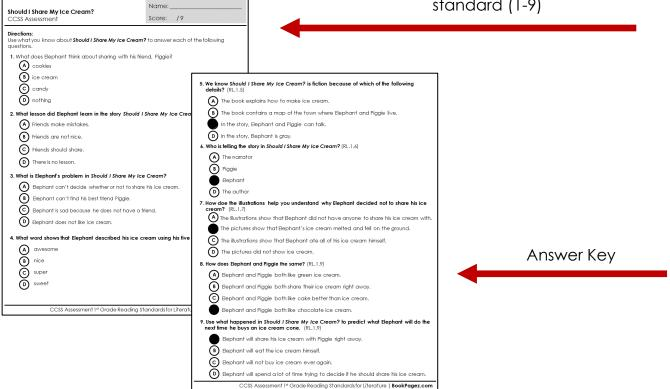




Running Record Assessment: Use the first 100 words from the text to assess oral reading fluency

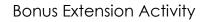
Ru	nning Record						
Title	e: Should I Share My Ice Cre	am? Guided Reading Text L	evel: H	Word	l Count:	100	
		correct/100 words) ords/100 words)					
	•	vords self-corrected/100 wa					
Tim	e: (in seconds)	Words Per Minute: (100/:	secondsr	ead x	60)		
	Easy	Instructional		На	rd		
9!	5%-100% Accuracy	90 %- 94% Accuracy	50 %	- 89%	Accura	су	
		-Correction M = Meaning e/Syntax V = Visual	0	COUNT		AATION ED	
Page			E	sc	E MSV	SC MSV	
2	Ice cream!						
	Get your cold						
	ice cream						
	for a hot day!						
3	Oh, boy! Ice cream!						
4	One ice cream, please.						
5	Here you go!						
6	Oh, boy! Oh, boy!						
7	l love ice cream!						
8	Wait!						
9	Piggie loves						
	ice cream, too.						
10	Piggle is						
Tes	ited By:			©B	ookPage	z.com	

Common Core Assessment: One question for each Reading Informational OR Reading Literature standard (1-9)



Extension Activity


friendship between Elep	ihould I Share My Ice Cream? We learned about the hant and Piggie. Use the space below to create a comix d your best friend. Make sure to include the characters, lution.
٨	Ay Bestfriend and I Comic
First	Next
Then	Last



Complete Common Core Alignment

Common Core State Standards Correlation		Common Core State Standards Correlation		Common Core State Standards Correlation
Common Cole sidle sidliddids Coneldion		Should I Share My Ice Cream? Lesson Plans, Resources, and Activities		Should I Share My Ice Cream? Lesson Plans, Resources, and Activities
	mmon Core State Standards Correlation	The lesson plans, resources, and activities for use with Should I Share My Ice Cream? correlate	Common Core State Standards Correlation	The lesson plans, resources, and activities for use with Should I Share My Ice Cream? correlate
The lesson plans, resources, and activities for use with Should / Share My Ice Cream? correlate with the following English Language Arts Common Core State Standards for first grade.	I Share My Ice Cream? Lesson Plans, Resources, and Activities	with the following English Language Arts Common Core State Standards for first grade.	Should I Share My Ice Cream? Lesson Plans, Resources, and Activities	with the following English Language Arts Common Core State Standards for first grade.
Making Interences Lesson Plan and Resources	urces, and activities for use with Should I Share My ice Cream? com glish Language Arts Common Core State Standards for first grade.	Identifying the Author's Purpose Lesson Plan and Resources	I plans, resources, and activities for use with Should I Share My Ice Cream? con playing English Language Arts Common Core State Standards for first grade.	Synthesizing Lesson Plan and Resources
 Hooding Linearchie Hann A, and A Markan A, and A Markan A, and A Markan A, and A Markan A. And A Markan And A Markan A. And A Markan A. And A Markan A. And A Markan	Learn Yan and Resource I we approximate according of patients have a patient for a constraint of a patient to a constraint of a patient to a constraint of a patient to a pat	 II.3 - Private interview provides and admonstrate-understanding of the central memory of terms. II.4 - Alter properting and sector, near private and provide the term. II.4 - Alter provide the sector of terms of the sector. II.4 - Private terms of the sector of terms of the sector of the sector. II.4 - Private terms of the sector of the secto	In the last hardware in the and hardware in the second sec	 Heard Lincolds Hand Lincolds and Lincolds an
Should I Share My Ice Cream? CCSS Alignment @BookPages.com		Should I Share My Ice Cream? CCSS Alignment @Book?agez.com	-	Should I Share My Ice Cream? CCSS Alignment @BookPagez.com
	Should I Share My Ice Cream? CCSS Alignment @Book?ag	ez.com	Should I Share My Ice Cream? CCSS Alignment @BookPc	agez.com

Comprehension Strategy Lesson Plan and Resource Common Core Alignment







Word Work Common Core Alignment

Student Facing Resources in Spanish for Should I Share My Ice Cream? Super Pack

5 Comprehension Strategy Practice Pages

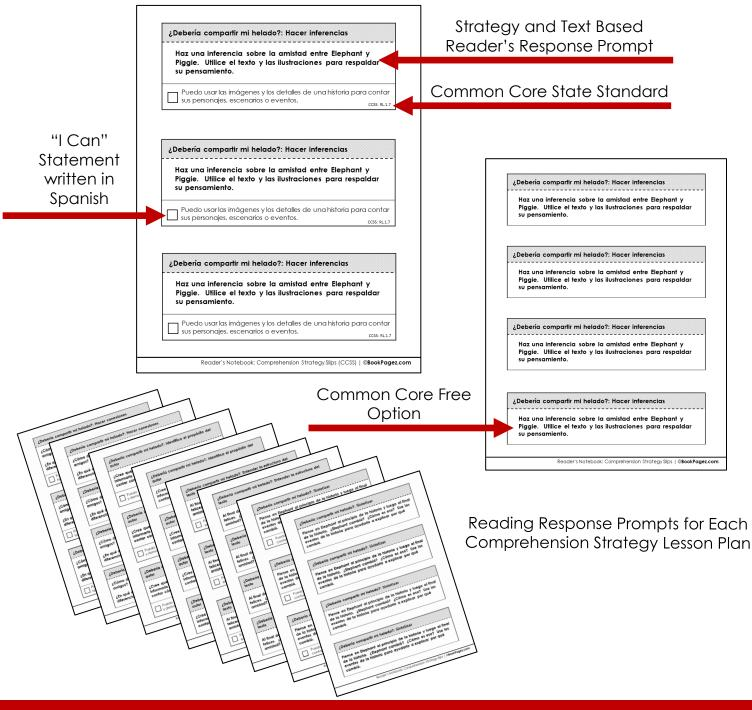
Making Inferences Practice Page

Tu turno para practicar: Hacer inferencias con ¿Debería compartir mi helado? (Should I Share My Ice Cream?)	Page by Page Guided	Answer Key
Página 3: Elephant ve un carrito de helados. Haz una inferencia sobre cómo se siente Elephant con respecto al helado. ¿Cómo lo sabes?	Questions	Hacer inferencias con ¿Debería compartir mi helado? (Should I Share My Ice Cream?)
	Sample answers written in Spanish	Página 3: Bephant ve un carrito de helados. Haz una inferencia sobre cómo se siente Bephant con respecto al helado. ¿Cómo lo sabes? Las respuestas varian. Podrían incluir: Puedo inferir que Elephant se siente entusiasmado con el helado. ¿Cómo lo sabes? Lo sé porque dice: "iOh, chicol iHelado!" y tiene una gran sonrisa en su rostro. Cuando estoy emocionado, tengo una gran sonrisa y digo cosas similares. Página 11: En esta pógina. Bephant se detiene a pensar en compartir su helado con Piggie. ¿Qué puedes inferir sobre cómo se siente Elephant? Las respuestas varían. Podrían incluir: Puedo inferir que Elephant se siente confundido por compartir su helado con Piggie. ¿Qué detalles te ayudaron a hacer esta inferencia? El detalle que me ayudó a hacer esta inferencia? El detalle que me ayudó a hacer esta inferencia? Página 25: Página 16: El detalle que me ayudó a hacer esta inferencia? El detalle que me ayudó a hacer esta inferencia? El detalle que me ayudó a hacer esta inferencia? Página 25: Página 16: Elephant ejo: "Ela no sabe que tengo helado". Deduzca lo que está pensando mant. Las respuestas varían. Podrían incluir: Puedo inferir que Elephant está pensando que puede ser astruto y no compartir su helado.
		AnswerKey @BookPagez.com

con ¿D	Hacer conexio ebería compartir mi helado Cream?		nare My Ice			con	n≵De	Entender la estructura del texto bería compartir mi helado? (Should I Share I Cream?)	Wy Ice			
Páginas 2 a Elephant es texto a tu m Las resp	Tu turno para p con ¿Debería compar		cer conexiones ? (Should I Share	My Ice		Página En esta Nombra Las re	páç a tre	Tu turno para practicar: Entender la es con ¿Debería compartir mi helado? (Sho Cream?)				
cuando v ¿Cómo le a Esta cor sobre el	Páginas 2 a 3: Bephant está emocionado de v texto a tu mismo y cuéntele cór	congE		el propósito ir mi helado ^s Cream?)	d el autor ? (Should i Share My Ice	para ≳Cómo Esta d Elepho	le c des	Página 13: En esta página, el autor utiliza una descripción para Nombra tres palabras que el autor usa para describir	con §[Debería con	Sintetizar mpartir mi helado? (Should I Share My Ice Cream?)	
Página 8: Elephantes "¡Esperal", F	¿Cómo le ayuda esta conexión	Página 7: El autor nos Sabemos			II: Identificar el propósito del aut tir mi helado? (Should I Share My Cream?)	Piggie Páginas Aquí el a contarn	e. s 18 auti nos l	¿Cómo le ayuda esta descripción como lector?	Página 46: Elephant es Elephant an Las resp	s con è	Tu turno para practicar: Sintetizar Debería compartirmi helado? (Should I Share Cream?)	My Ice
estaba emo Las resp emociono entrada,	Página 8: Bephant está listo para comersa "¡Esperal". Haz una conexión te estaba emocionado de hacera	Página 23: En esta pág helado. ¿Po pensamient	Página 7: El autor nos habla	de Elephant.	gQué sabemos sobre Bephant hasta aho	<u>del he</u> ¿Cuál e	elad s su	Páginas 18 y 19: Aquí el autor usa una estructura de texto de problem contarnos lo que está sucediendo en la historia. ¿Cu Elephan18	<u>opinión</u> <u>opinión</u> <u>helado y</u> ¿Cómo le a	Página 46: Elephant o Elephant o	está llorando. ¿Por qué se siente así? ¿Cuál es tu opinión	de
Páginas 38 •Elephant e ¿Qué otras Las resp		Las respu sepamos comparti también			que no será fácil para Bephant compar utor quiere que separnos esto? Explique	Planec Página 3 El autor acerca	35: • este	¿Cuál es su solucion?	Las resp mi opinio en la his Página 50:	g g gCómo le	ayuda como lector pensar en cómo cambia su opinión?	
Toad Ar	Páginas 38 y 39: •Elephant está pensando en ha ¿Qué otras historias conoces sol	Páginas 28 y Elephant ah sobre la ami Las resp				que Elep El efe es qu	ecte	Página 35: El autor está usando una estructura de texto de cau: ocerca de Bephant imaginando una conversación o	Piggie comp Elephant? 8 Las resp helado,			
		Piggie ti	Páginas 28 y 29: Elephant ahora se sobre la amistad o		ggie podría estar triste, ¿Qué te dice est íggie?	· · · · ·		que Elephant imagina que Piggie está triste. ¿Cuái e	compart ¿Por qué pie Las res si hubier	Piggie con Elephant? e	mpartió su helado con Elephant. ¿Cómo hace que se sien ¿Crees que Elephant aprendió una lección?	ta
] M	aking	Lo sé po amigo er	¿Cómo lo sabes?			_	Ľ	Understanding	derretic siente t	s Por qué p 	piensas asi?	
Con	nections		Nembro			B		Text Structure		Nombre;		
		l	Nombre:	dont	elocked	gez.com					Synthesizing	

Identifying the Author's Purpose Synthesizing

Writing About Reading with Optional CCSS Alignment



5 Comprehension Strategy Graphic Organizers



Making Inferences



Making Connections

Cuál lue el propósito del autor para escribir este ibro? "Cómo lo sabes? Para persuadir Para informar Para informar Para entretener sé que el autor quería	libro? ¿Cómo lo sabes? Para persuadir Para informar Para entrelener Sé que el autor quería
ibro? ¿Cômo lo sabes? Para persuadir Para Informar Para enhetner sé que el autor quería	libro? ¿Cômo lo sabes? Para persuadir Para informar Para entretener Sé que el autor quería
Para informar Para entretener	Para Informar
Para entretener	Para entretener Sé que el autor quería
ié que el autor quería	Sé que el autor quería

Identifying the Author's Purpose



Understanding Text Structure



Synthesizing

Extension Activity

Nombre:	La fecha:
amistad entre Elephant	oria ¿Debería compartir mi helado? Aprendimos sobre la y Piggie. Utilice el espacio a continuación para crear una y su mejor amigo. Asegúrese de incluir los personajes, el y la solución.
Una tira	cómica de Mi mejor amigo y yo
Primero	Luego
Entonces	Finalmente
	Extension Activity @BookPagez.com