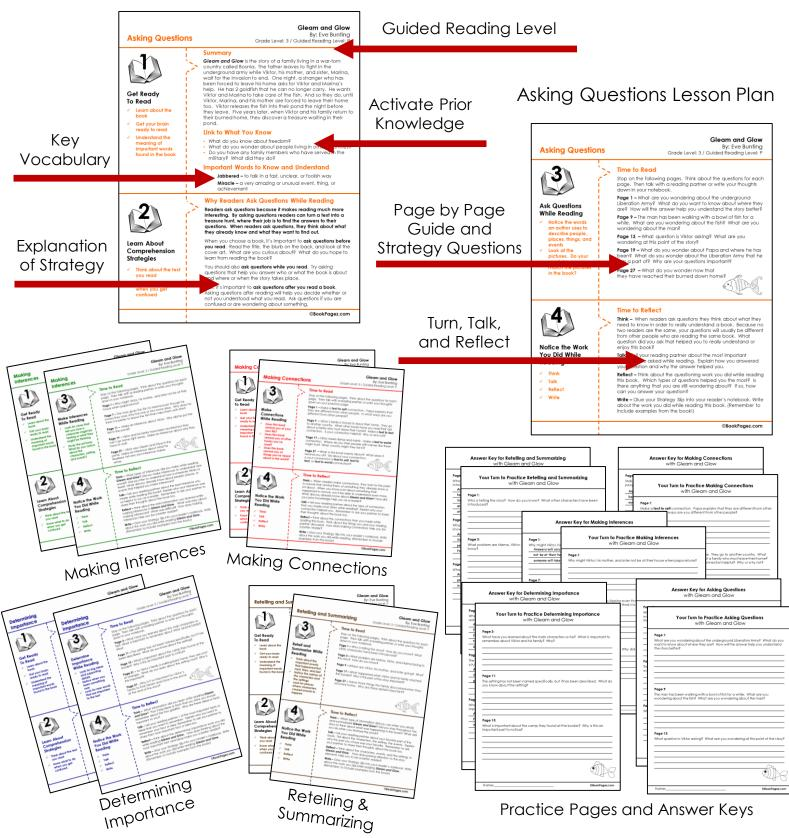
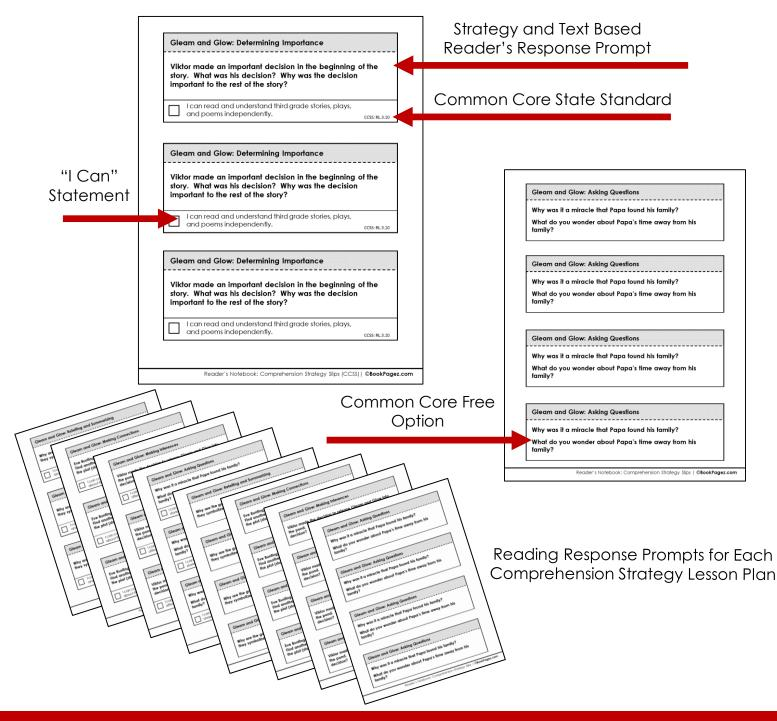
Here's What You'll Get in the Gleam and Glow Super Pack

5 Comprehension Strategy Lesson Plans and Practice Pages

Asking Questions Lesson Plan



Writing About Reading with Optional CCSS Alignment



5 Comprehension Strategy Graphic Organizers

Retelling an Title:	d Summarizing	,	
What is this be	ok about?		
is it fiction or i	ionfiction?		
Draw a pictur below:	e or write a sen	ence for each box	
First	Next	Then	1
After that	Then	Last	_
What is the m book?	ost important th	ing you read in this	
rections: Answer each of Carefully cut on Glue, tape, or st	the questions. the dotted line, ople into your rec	der's nolebook.	

Retelling and

Summarizing

Making Connections Title:	
Think about the book. What does the boo you of?	k remind
What type of connection did you make?	
Text to Self Text to Text	to World
Draw a picture of your connection in the b below.	юх

Making Connections

What the Text Says ock for class in the text or pictures	What I Know What do you know about the clue?	What I Can Infer Directors, Traughts Case, Letting

Making Inferences

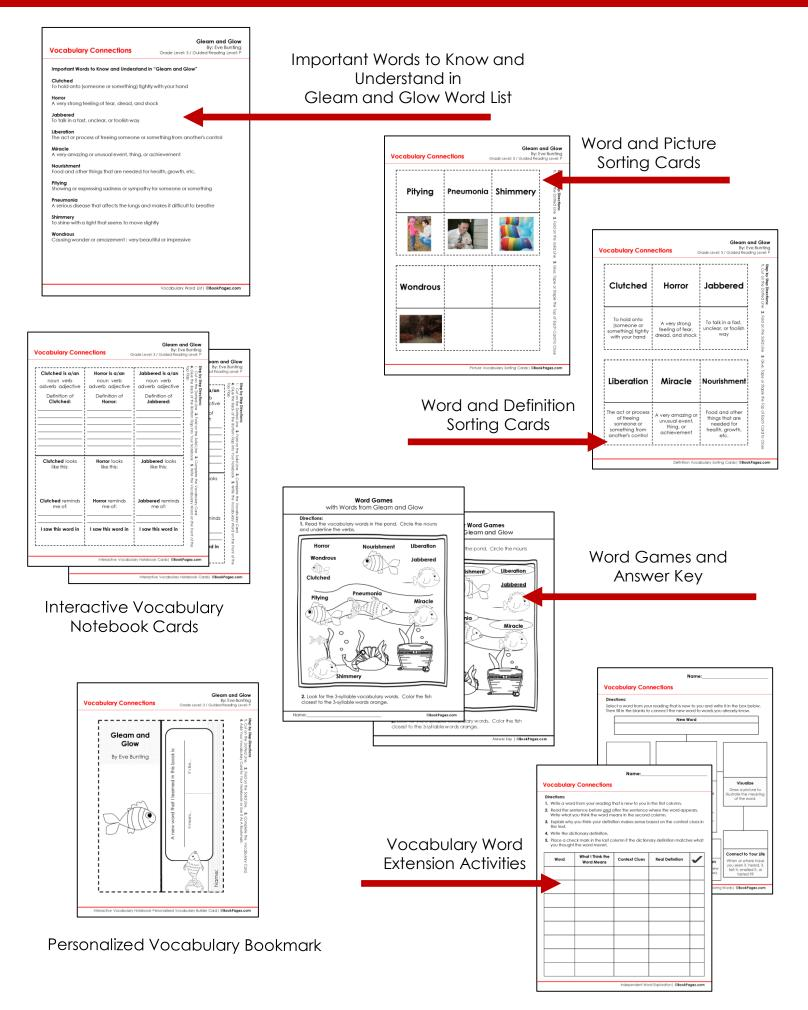
	te book. Write on the thought but	all of the important bble below.	
-	~~~	~	
Y		2	
5		< 21	
C.			
_	~		
	ne 3 BIG ideas, e rtant to you, Dri	events, words, or facts	
illustrate the r	nost important p	earts of your book.	
#1			
#2			
		- 1	
#3			
#3		_	
#3		=	
#3			
ectors:			

Determining Importance

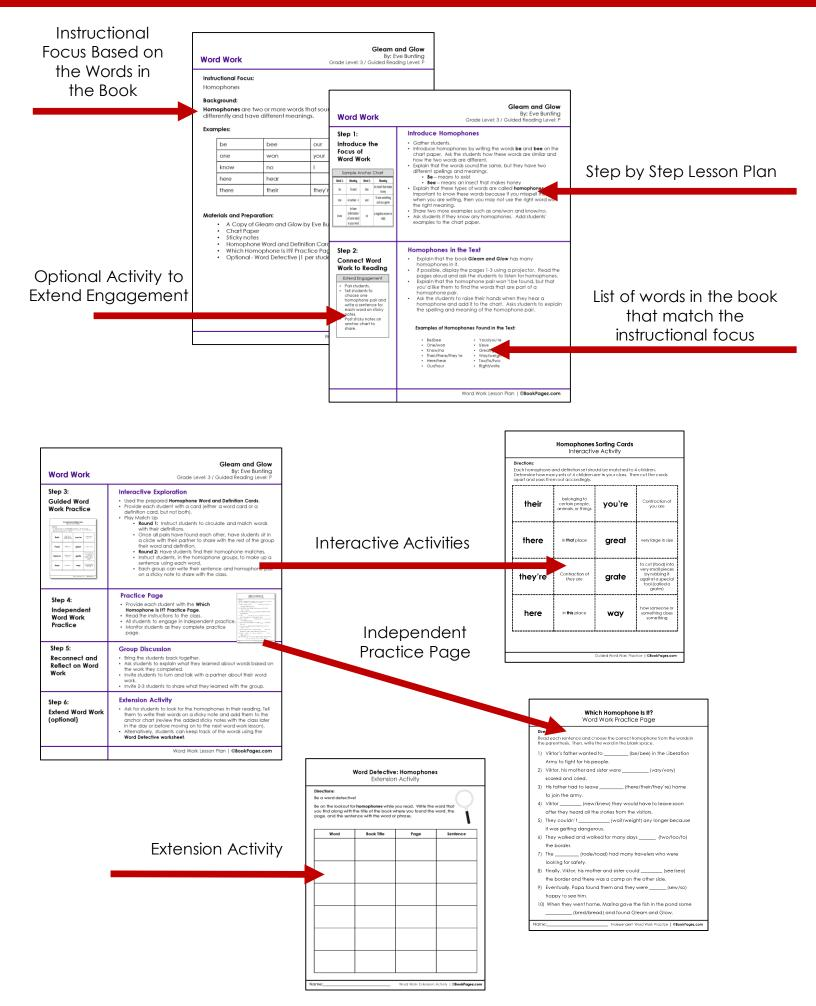
sking Questio fle:		
Question Sentence	e Starfers	
I wonder	Why didn't	How does
I am confused when	I am curious about	Tam not sure why
Question	Anne	er
Question	Answ	er
Question	Arsw	er
Question	Алан	er
ctions: nswer each of the carefuly cut on the	dotted line.	

Asking Questions

Vocabulary Connections Resources



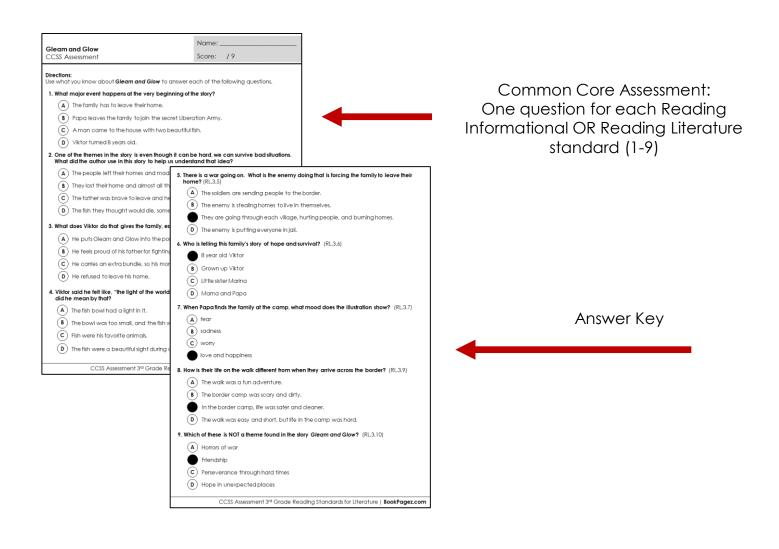
Word Work Lesson Plan and Activities




Assessments

	Title: Gleam a	ind Glow	Guided Reading Text Leve	с. г		Word C	Count: 100	
			Date:					
			0 words)					
			ords) orrected/100 words					
		•	Words Per Minute: (10					
		Easy 95 %- 100% Accuracy	Instructional 90 %- 94% Accuracy	Hard 50 %- 89% Acc	urac	y		
		E = Errors SC = Self-Corr S = Structure/syr			c	OUNT	INFORMA	TION USED
Page					E	sc	E MSV	SC MSV
1	When Papa left	to join the underground,	Marina cried. To be truthful,					
	Mama and I crie	ed, too.						
	" I don't want Pe	apa to be underground,'	Marina sobbed.					
	"Shh, little one,"	Mama said. "Itjust mea	ns he's fighting secretly with					
	many of our me	n. On top of the ground.	20					
	l gave Marina a	pitying glance. She's or	nly five and doesn't know much	1.				
	I'm eight, and H	know a lot.						

Running Record Assessment



Extension Activity



Bonus Extension Activity

Complete Common Core Alignment

Common Core State Standards Correlation		Common Core State Standards Correlation		Com	nmon Core State Standards Correlation
Others and Other scars hors, Rescurs, and Ashihar The tensor plant, macare, and ashihar is a with "data and a data is how in the scars, and a scars, and a scars, and a scars, and a scars, and how in the scars, and a scars, and a scars, and a scars, and a scars, and how in the scars, and a scars, and a scars, and a scars, and a scars, and how in the scars, and a scars, and a scars, and a scars, and a scars, and a scars, and a scars, and a scars, and a scars, and how in the scars, and a scars, and a scars, and a scars, and how in the scars, and a scars, and a scars, and a scars, and how in the scars, and a scars, and a scars, and a scars, and how in the scars, and a scars, and a scars, and a scars, and how in the scars, and a scars, and a scars, and a scars, and how in the scars, and a scars, and a scars, and a scars, and how in the scars, and a scars, and a scars, and a scars, and a scars, and a scars, and a scars, and a scars, and a scars, and a how in the scars, and a scars, and a scars, and a scars, and a scars, and how in the scars, and a scars, and a scars, and a scars, and a scars, and how in the scars, and a scars, and a scars, and a scars, and a scars, and how in the scars, and a scars, and a scars, and a scars, and a scars, and how in the scars, and a scars, and a scars, and a scars, and a scars, and how in the scars, and a scars, and a scars, and a scars, and a scars, and how in the scars, and a scars, and a scars, and a scars, and a scars, and how in the scars, and a scars, and a scars, and a scars, and a scars, and how in the scars, and a scars, and a scars, and a scars, and a scars, and how in the scars, and a scars, and a scars, and a scars, and a scars, and how in the scars, and a scars, and a scars, and a scars, and a scars, and how in the scars, and a scars, and a scars, and a scars, and a scars, and how in the scars, and a scars, and a scars, and a scars, and a scars, and how in the scars, and a scars, and a scars, and a scars, and a scars, and how in the scars, ano	<section-header><section-header><section-header><text><text><section-header><section-header><section-header><section-header></section-header></section-header></section-header></section-header></text></text></section-header></section-header></section-header>	and manual and manufacture and another the substantial of a fear. Intelling a local sector and a fear and the substantial of a fear a	<section-header><section-header><text><text><section-header><section-header><list-item><list-item><list-item><list-item><list-item><list-item><list-item><list-item><list-item></list-item></list-item></list-item></list-item></list-item></list-item></list-item></list-item></list-item></section-header></section-header></text></text></section-header></section-header>	then in in in	
_	Glean and Glow CCSS Alignment] - @Book/taj	Jez.com	Gleam and Glow CCSS Alignme	n1 @BookPagez.com	

Comprehension Strategy Lesson Plan and Resource Common Core Alignment



Vocabulary Connections Common Core Alignment



Word Work Common Core Alignment

Student Facing Resources in Spanish for Gleam and Glow Super Pack

5 Comprehension Strategy Practice Pages

Retelling and Summarizing

Practice Page Answer Key Page by Page Tu turno para practicar: Volver a contar y resumir con Gleamy Glow Guided Página 1 ¿Quién está contando la historia? ¿Cómo lo sabes? ¿Qué otros personajes har sido introducidos? Questions Volver a contar y resumi con Gleamy Glow Página 1: ¿Quién está contando la historia? ¿Cómo lo sabes? ¿Qué otros pe sido introducidos? Las respuestas varían. Podrían incluir: Viktor está contando la historia. Sé que está contando la historia porque en los párrafos primero, cuarto y séptimo, Viktor Página 3 ¿A qué problema se enfrentan Mamá, Viktor y Marina en esta historia? ¿Cómo lo sabes? se refiere a sí mismo en primera persona. Entonces, su padre se refiere a él por su nombre y le habla en segunda persona. Los otros personajes que se presentan son el padre de Viktor, su madre y su hermana pequeña, Marin Página 3: ¿A qué problema se enfrentan Mamá, Viktor y Marina en esta historia? ¿Cómo lo sabes? Las respuestas varían. Podrían incluir: El problema en esta historia es que la familia de Viktor está siendo expulsada de su hogar. Los enemigos están Página 9 quemando las casas de la gente. Sé que este es el problema porque se describe en ¿A dónde van Viktor, su madre y su hermana? ¿Por qué? ___el primer párrafo Página 9: Sample answers A dónde van Viktor, su madre y su hermana? ¿Por qué? Las respuestas varían. Podrían incluir: Viktor, su madre y su hermana van a la written in Spanish frontera al país seguro más allá. Temen estar en peligro de que el enemigo venga v queme su hogar AnswerKey | @BookPag Hacer conexi con Gleam y Glow Determinar la importancia con Gleamy Glow Página 3 Tu turno para practicar: Hacer co ¿Qué h con Gleam v Glow Tu turno para practicar: Dete Las res con Gleamy C Hacer inferencias Página 1 de cuatri Hacer preguntas con Gleamy Glow Haz una onexión **texto a tu mismo**. Papá explica contra los Página 3: con Gleamy Glow recordar sobre los personaj acerca de Viktor y Página 19 Página 1 Viktory su ¿Qué te quieres s mejor la Tu turno para practicar: Hacer inf con Gleam y Glow Página 11 Tu turno para practicar: Hacer preguntas con Gleamy Glow Las res : del no era se Las res Las res Página 1: ¿Por qué regrese? Libera Página 1 Página 9 en la cas respues La familia de Viktorse ve obligada a abandonarsu hogar. ¿Qué otros libros has leído sobre una familia que debe aba una conexión **texto a texto**. ¿Su conexión es útil? ¿Por qué Páaina 11: Página 27 Página 9: Página 15 Las res §Qué es k ≥Por qué e sobreviví Las res Las resp Página 7: El hombre le da el pescado a Marina, aunque sabe dos días más. «Por qué cree que es mejor dejar el p lugar dor sobreviv Página 9 Página 17 importan Página 15: qué que ¿Qué es lo importante sobre el campament ¿Por qué es una parte importante de notar » istorse encu ¿Dónde crees podrían estar? Página 13:

Making Connections

Página 11: Haz una inf

Página 1 Haz una

Los res

tengo el andar en

Páging 9

¿Qué o

Las res

libro so

través d

Página 17

Las res

Making Inferences

cia cobre Viktor +Po

Asking Questions

M

a hace Viktor? ∌Qué te estás p

¿Qué pre historia?

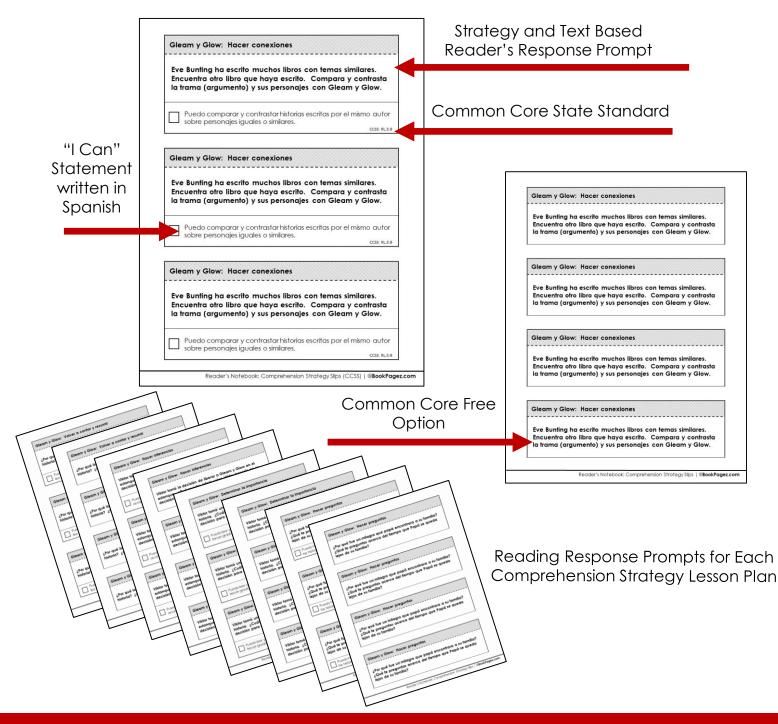
<u>Las resp</u> si Papá la

Determining

Importance

Página 13 ¿Qué prep

Writing About Reading with Optional CCSS Alignment



5 Comprehension Strategy Graphic Organizers



Retelling and

Summarizing

Hace	er conexiones):
Pier	nsa en el libro. ¿En qué te hace pensar el libro
6Q1	ué lipo de conexión hiciste?
	Text a mi mismo
	Texto a texto
	Texto al mundo
Corto	ones: statas preguntas. cuidadosamente en las líneos de puntos, o engrapa en la cuademo del lector.

Making Connections

Lo que dice el texto busco philos en el festo o en los	Lo que sé glavé tobet de la phto?	Lo que puedo inferin trroctores, personientos
dibujos		causa, escenarlo

Making Inferences

sensamiento.
3
3
eventos, palabras o
para ti. Haz un dibjo
portantes de lu libro.
_

Determining Importance

Muletillas para er	npezar una oracie	5n
Quiero saber	pPor qué no?	gCómo puede?
Me confunde cuando	Estay curioso por saber	No estoy seguro por qué
Pregunta	Respo	esta
Pregunta	Respo	esta
Pregunta	Respu	esta
Pregunta	Respu	asta
rucciones: ontesta cada pre orta cuidadosame	ente en las líneas (de puntos.

Asking Questions

Extension Activity

